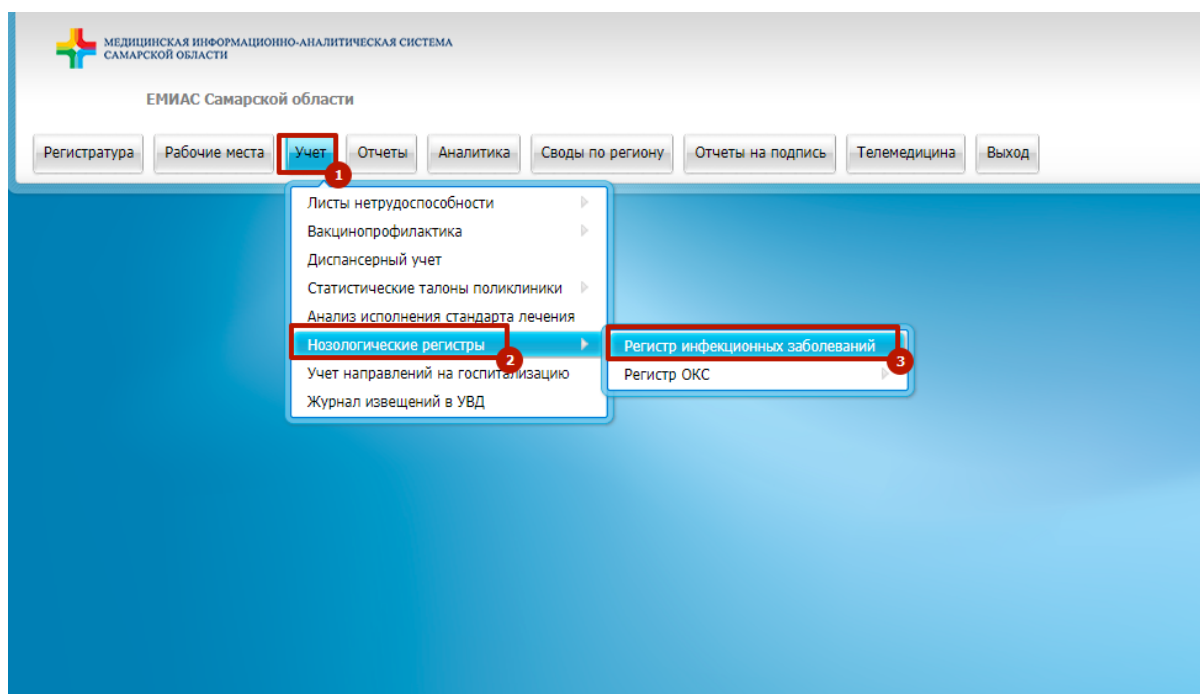


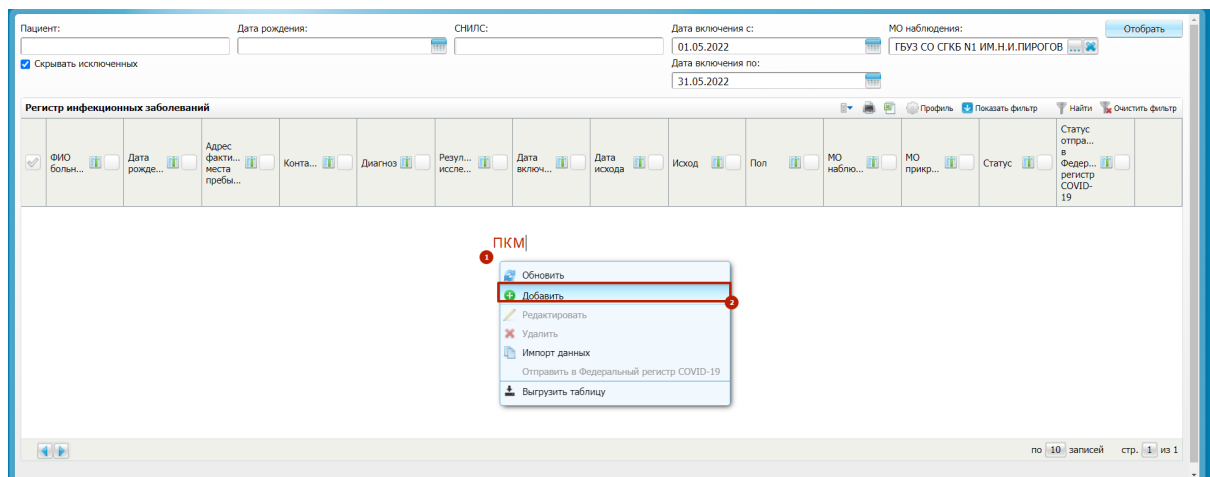


# Передача экстренных извещений в ЦГиЭ

1. Авторизируем в ЕМИАС
2. В верхнем меню Учет → Нозологические регистры → Регистр инфекционных заболеваний



3. Правой кнопкой мыши по пустому месту, далее «Добавить»



#### ▼ 4.1. Ищем нужного пациента

Карта учета ИЗ: Добавление

Пациент:

Дата начала эпизода:

Дата окончания эпизода:

Диагноз:

Статус:

МО, в котором открыли эпизод:

МО, в котором закрыли эпизод:

МО наблюдения:

4.1.1. Вводим известную информацию о пациенте. Нажимаем «Найти».  
Если пациент найден, нажимаем правой кнопкой мыши по пациенту  
“Открыть карту”

Поиск пациентов

Новый пациент

тест

Номер карт

Полис

Дата рожде

Найти

Быстрый поиск  
Доп. параметры (+)  
Очистить строку поиска

Результаты поиска пациента Вы искали: тест анд сам

Обновить

Скрыть

Профиль

Фамилия,Имя,Отчество	Дата рождения	Полис	Карта	Присутс... в регистре
Тест	20.09.1996	761:	8	<input checked="" type="checkbox"/>

ПКМ

Открыть карту

по 10 записей на странице перейти на страницу



В карточке пациента, на вкладке “Документы/Адреса”, Адрес регистрации и проживания должен быть обязательно выбран из справочника

Персональные медицинские карты: Редактирование

Номер карты

Выдана

Подразделение

СНИЛС

ЕНП

Национальность

Общие сведения

Документы / Адреса

Семья

Работа / Учеба

Льготы

Дополнительно

Имена

Прим.

Инф. согласия и отказы

Документ

Документ	Серия	Номер	Выдан	Дата	Гражданство	Действует
Паспорт гражданина Российской Федерации						

+ Добавить ✎ Редактировать + История (1)

☒ Фактический адрес совпадает с адресом регистрации

Фактический

Район

Адрес

Городской

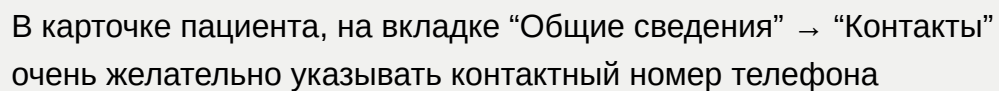
443096, Россия, обл. Самарская, г. Самара, р-н. Октябрьский, ул. Полевая д.8 кв.45 Да

Действует с 01.09.2020 по

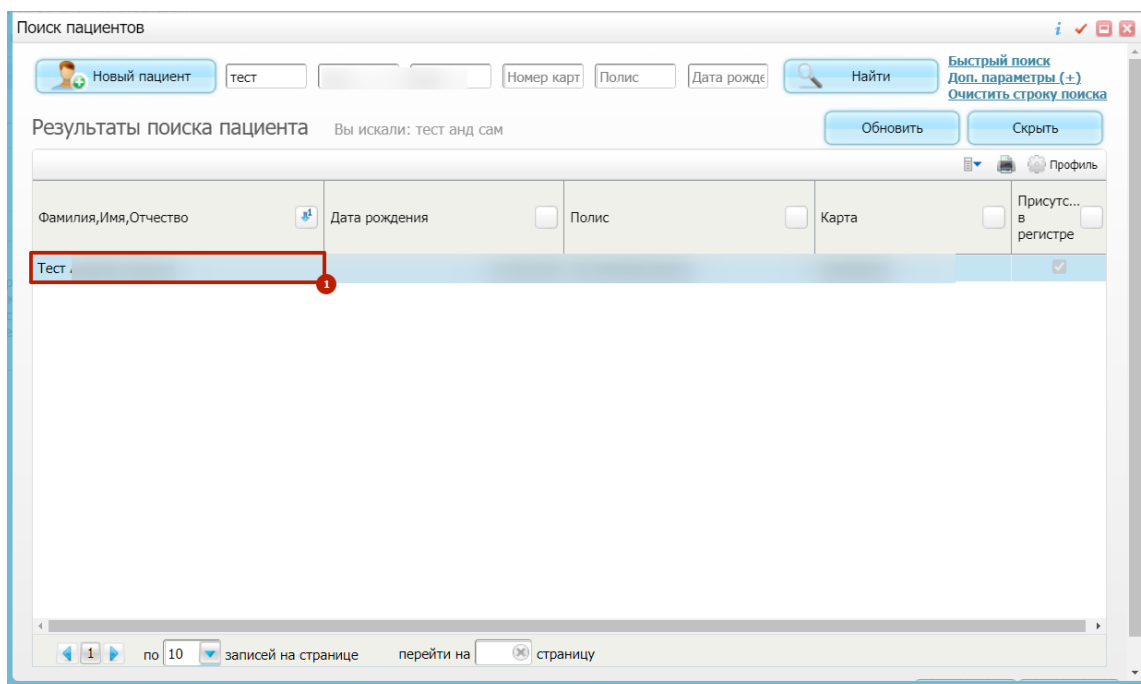
+ Добавить ✎ Редактировать + История (1)

OK

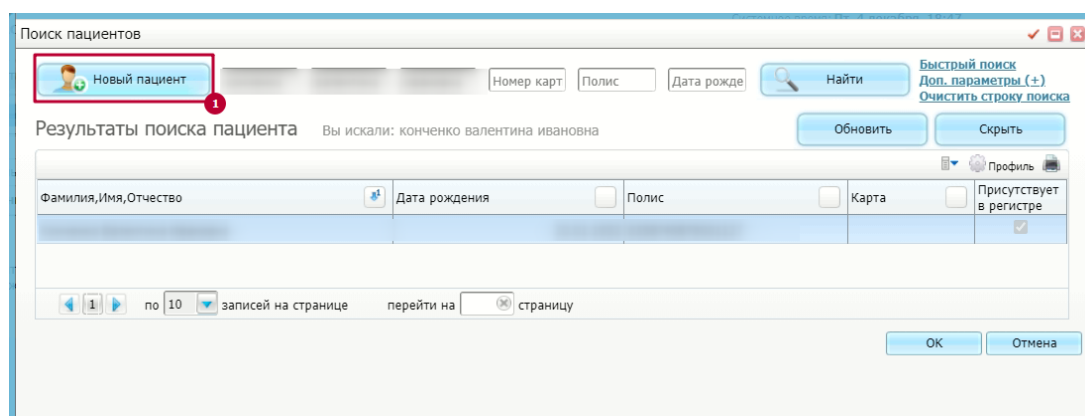
Отмена



Далее два раза левой кнопкой мыши выбираем пациента.



#### ▼ 4.1.2. Если пациент не найден. Нажимаем «Новый пациент»



4.1.3. Максимально подробно заполняем информацию о пациенте и нажимаем «ОК». **Обязательно нужно указать адрес регистрации и прописки (выбрать из справочника) и контактный телефон.**

Персональные медицинские карты: Добавление с созданием контрагента

Тип карты:  ☐ Ребенок сирота\находящийся в трудной жизненной ситуации

Фамилия:  Имя:  Отчество:

Дата рождения:  Возраст:  Пол: ☒ Женский ☐ Мужской

Номер карты:  Выдана:  Национальность:

СНИЛС:  ЕНП:

Общие сведения | Документы / Адреса | Семья | Работа / Учеба | Льготы | Дополнительно | Имена | Прим.

Инф. согласия и отказы

Полисы | Прикрепление | Соц. статус / Особый случай | Контакты | Антропометрия

**ОМС**

Вид:

Серия:  Номер:  Выдан:  Дата выдачи:  Номер бланка:

Действует с:  по:

OK Применить Отмена

5. Обязательно заполняем следующие поля:

- Дату начала эпизода
- Диагноз
- Статус
- МО, в котором открыли эпизод

Далее нажимаем "Сохранить"

Карта учета ИЗ: Добавление

Пациент:  20.08.1996 - мужск

Дата начала эпизода:  1

Дата окончания эпизода:

Диагноз:  2

Статус:

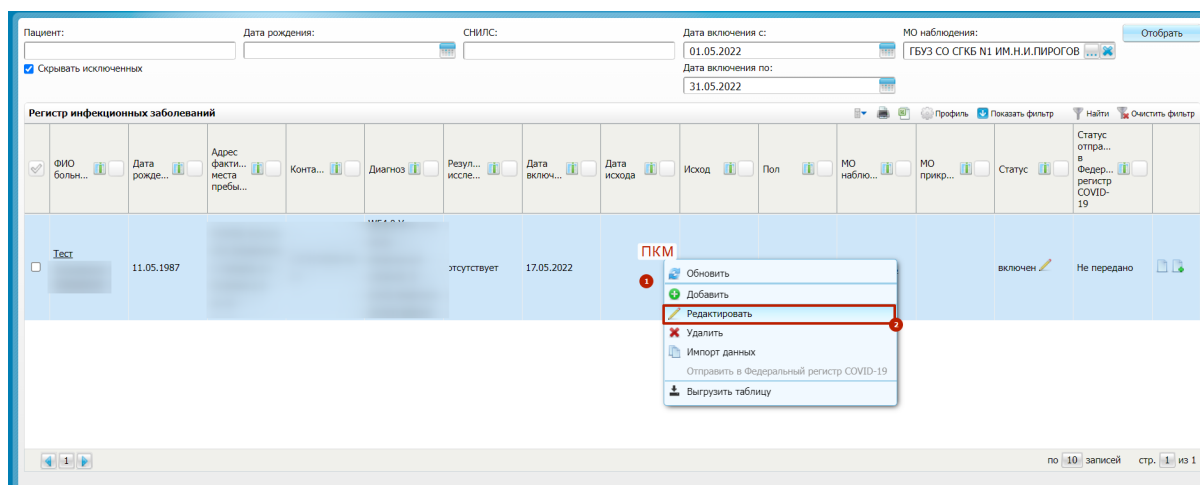
МО, в котором открыли эпизод:

МО, в котором закрыли эпизод:

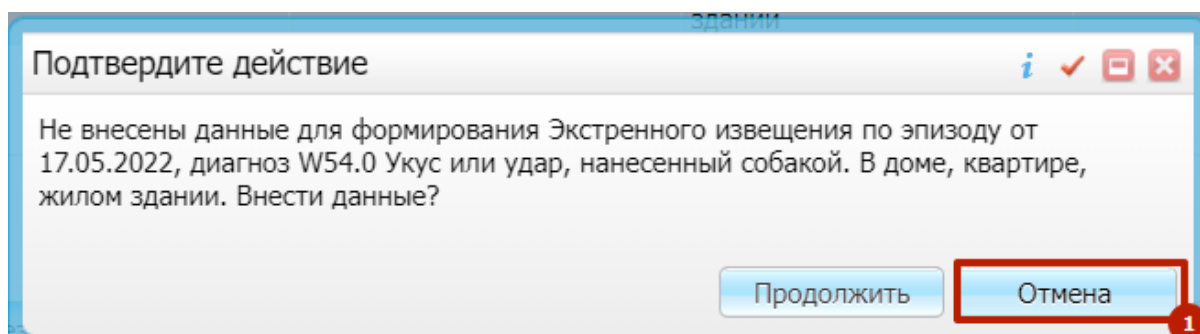
МО наблюдения:

Сохранить 3 Отмена

6. Нажимаем ПКМ по нашему пациенту, выбираем «Редактировать»



7. Если появляется следующее предупреждение. Нажимаем «Отмена»



8. Далее заполняем информацию, обязательно заполняем следующие поля

- Дата возникновения симптомов - дата, со слов пациента, либо когда врач заметил симптомы



Дата обращения в МО = Дата первичного обращения (выявления) - дата, когда вы впервые выявили диагноз. Эта дата учитывается в показателе своевременности передачи ЭИ в ЦГиЭ. Эта дата в идеале должна совпадать с датой, когда вы фактически передаёте ЭИ.

- Тип заражения: контактный/завозной

**Обязательно нажимаем кнопку «Сохранить»**

Регистр инфекционных заболеваний: Редактирование

Пациент: Тест - женский

Номер в регистре:

ЛПУ прикрепления:

Основной диагноз: W54.0 Укус или удар, нан

**Эпизоды**

Общее по пациенту

Дата начала эпизода	Дата окончания эпизода	Диагноз	Статус	Статус отправки в федеральный регистр COVID-19
17.05.2022		W54.0 Укус или удар, нанесенный собакой. В доме, квартире, жилом здании	включен	Не передано

Анамнез Экстренное извещение Диагнозы Исследования Амбулаторные обращения Госпитализации Со

Дата возникновения симптомов: 16.05.2022

Дата обращения в МО: 17.05.2022

Симптомы:

☐ Вакцинация против гриппа

☐ Вакцинация против пневмококковой инфекции

**Эпидемиологический анамнез**

Дата прибытия: Страна отправления:

Тип заражения: Контактный

☐ Контакт с другими лицами

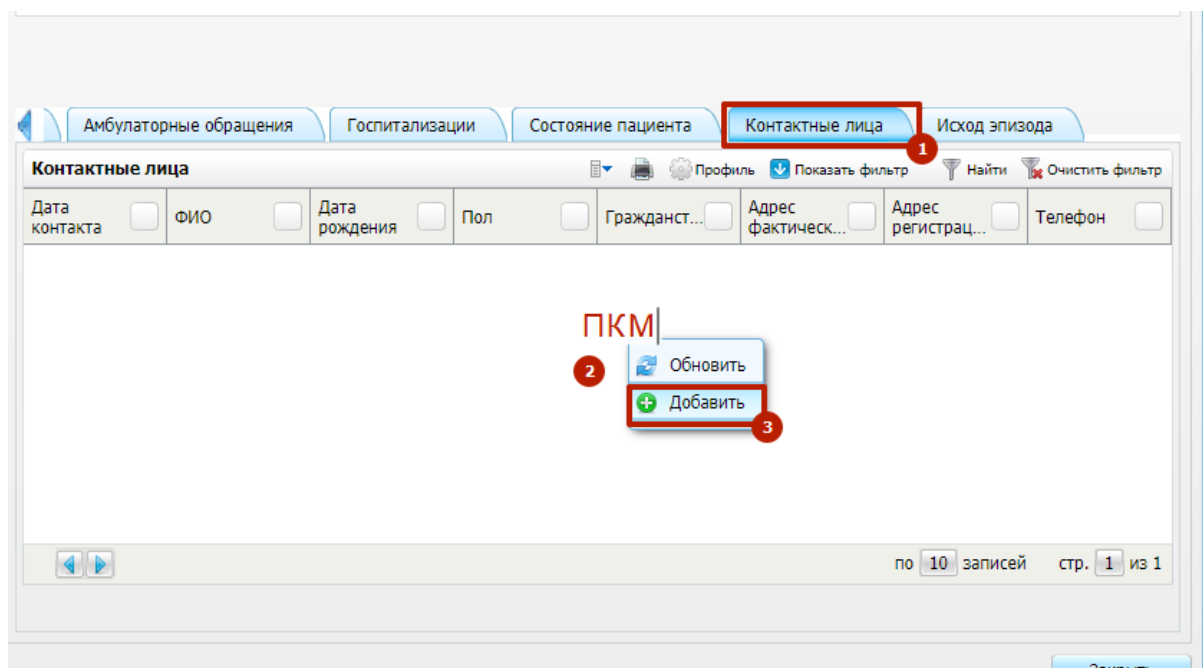
Место въезда в РФ: Средство передвижения при въезде в РФ: Средство передвижения при въезде в РФ (детально):

Сохранить

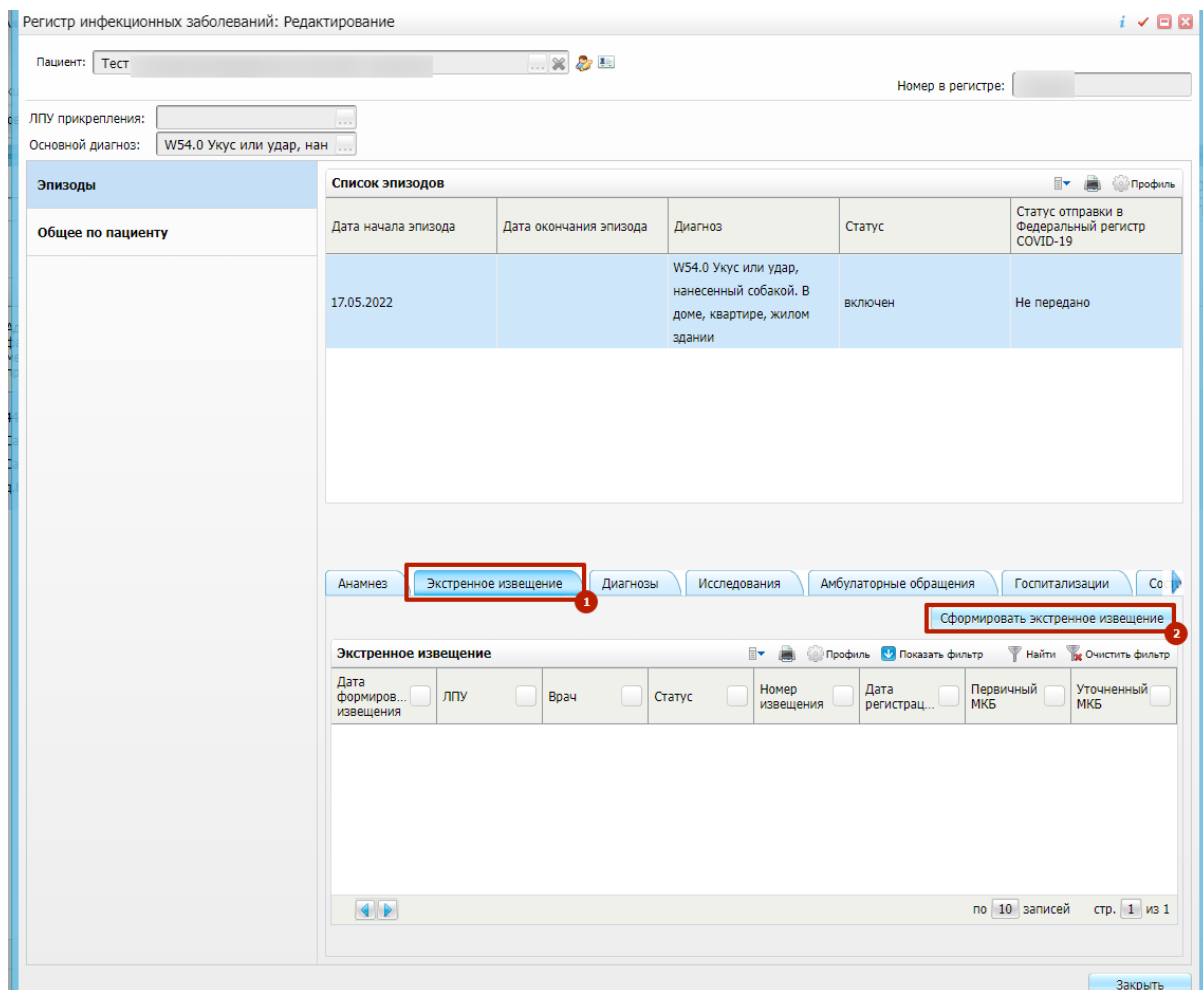
Закреть

9. При необходимости на вкладке “Контакты лица” добавляем информацию по контактными лицам.





10. Переходим на вкладку «Экстренное извещение» и нажимаем «Сформировать экстренное извещение»



11. Максимально подробно заполняем информацию и нажимаем «Сохранить»

Обязательно заполняем следующие поля:

- Состояние больного
- Условия проживания
- Диагноз подтвержден

При необходимости заполняем поля

- Результаты лабораторных исследований
- Клинические проявления
- Нахождение больного за пределами места жительства

Экстренное извещение: Добавление

Дата и время формирования: 18.05.2022

Статус извещения: Черновик

☒ Первичный основной диагноз

W54.0 Укус или удар, нанесенный собакой. В доме, квартире, жилс

☐ Уточненный основной диагноз

ЛПУ формирования извещения: ГБУЗ СО СГКБ N1 ИМ.Н.И.

Врач, сформировавший извещение:

Состояние больного: Среднее 1

Условия проживания: квартира 2

Состояние больного (детально):

Условия проживания (детально):

Диагноз подтвержден: ☐ лабораторно ☒ клинически 3

Результаты лабораторных исследований:

Клинические проявления:

ссадины 0.2-2.0 см с отеком краев правой голени, укусил свой кот, неспровоцированный укус.

Нахождение больного за пределами места жительства, работы, учебы в течение инкубационного периода:



**В зависимости от диагноза обязательность полей будет подсвечена жёлтым цветом**

Обязательно заполняем раздел “Место работы/учебы”, если данных нет, то

- Дата посещения - когда пациент последний раз посещал данное место
- Место работы/учебы - наименование и адрес

- Тип занятости - выбираем из справочника
- Должность - должность пациента

При укусах животных, насекомых и прочих заполняется информация следующая информация.

**Если пациент госпитализирован, то заполняем информацию о госпитализации**

**Если пациент не госпитализирован, то выбираем “оставлен на дому” и указываем причину и нажимаем “Сохранить”.**

После заполнения всех полей нажимаем “Сохранить”

▼ 11.2 Если была поставлена галочка Диагноз подтвержден “Лабораторно”

Экстренное извещение: Редактирование

Дата и время формирования: [ ]

Статус извещения: Черновик

☒ Первичный основной диагноз

☐ Уточненный основной диагноз

ЛПУ формирования извещения: [ ]

Врач, сформировавший извещение: [ ]

Состояние больного: [ ]

Условия проживания: [ ]

Состояние больного (детально): [ ]

Условия проживания (детально): [ ]

Диагноз подтвержден ☒ лабораторно ☐ клинически

Результаты лабораторных исследований: [ ]

Клинические проявления: [ ]

То при нажатии на кнопку “Сохранить” появится предупреждение.  
Нажимаем Продолжить

Подтвердите действие

При подтвержденном лабораторно диагнозе необходимо указать основной уточненный диагноз.

Продолжить Отмена

Уточняем основной диагноз и нажимаем “Сохранить”

Основной окончательный (уточненный) диагноз

Дата установления диагноза: 02.03.2021

ЛПУ, в котором установлен диагноз: ГБУЗ СО СГКБ N1 ИМ.Н.И.ПИРОГОВА

Код диагноза по МКБ-10: U07.1 COVID-19, вирус идентифицирован

Врач: [ ]

Сохранить Отмена

12. Нажимаем «Да»




Этот веб-сайт пытается выполнить операцию с ключами или сертификатами от имени пользователя.

'http://10.63.0.11/'

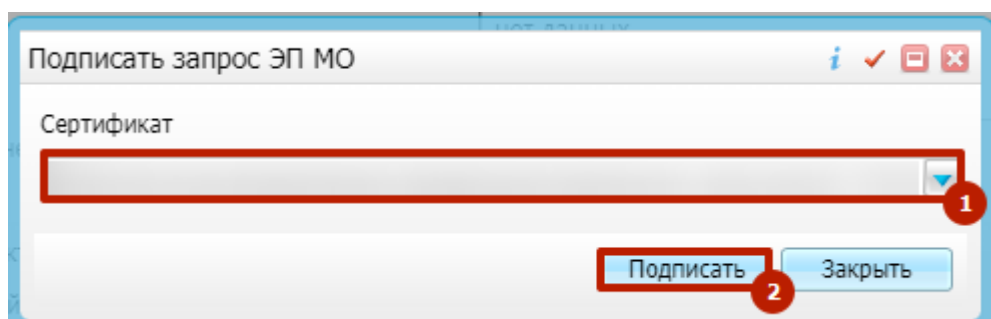
Выполнение таких операций следует разрешать только для веб-сайтов, которым вы доверяете.

Чтобы отключить данное подтверждение для конкретного веб-сайта, его можно добавить в список доверенных веб-сайтов, доступный на странице настроек через меню Пуск->КРИПТО-ПРО->Настройки ЭЦП Browser plug-in.

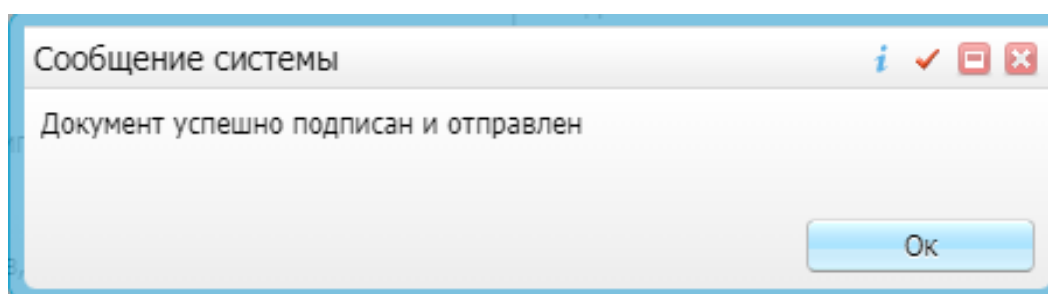
Разрешить эту операцию?



13. Выбираем сертификат и нажимаем «Подписать»



14. Появляется данное сообщение. Нажимаем «Ок». Извещение успешно передано.



15. Чтобы убедиться в том, что документ отправлен в ЦГиЭ, нужно посмотреть Статус отправки и Номер извещения.

Экстренное извещение

Дата формирования извещения	ЛПУ	Врач	Статус	Номер извещения	Дата регистрац...	Первичный МКБ	Уточненный МКБ
18.05.2022 14:19	ГБУЗ СО СГКБ N1 ИМ.Н.И.ПИРО...		Зарегистриро... в ЦГиЭ	2281483		W54.0 Укус или удар, нанесенный собакой. В доме, квартире, жилом здании	

по 10 записей стр. 1 из 1

▼ Печать формы 058/у (при необходимости)

Нажимаем ПКМ по извещению, “Печать извещения”

Экстренное извещение

Дата формирования извещения	ЛПУ	Врач	Статус	Номер извещения	Дата регистрац...	Первичный МКБ	Уточненный МКБ
18.05.2022 14:19	ГБУЗ СО СГКБ N1 ИМ.Н.И.ПИРО...		Зарегистриро... в ЦГиЭ	2281483		W54.0 Укус или удар, нанесенный собакой. В доме, квартире, жилом здании	

по 10 записей стр. 1 из 1

Нажимаем “Печатать”

Просмотр отчета

Печать Excel Выгрузить PDF Показать URL

Выберите сертификат Подписать

Министерство здравоохранения СССР

**ГБУЗ СО СГКБ N1 ИМ.Н.И.ПИРОГОВА**  
наименование учреждения

Код формы по ОКУД 123123

Код учреждения по ОКПО 01929821  
Медицинская документация  
Форма N 058/у  
Утверждена Минздравом СССР  
04.10.80 N 1030

**ЭКСТРЕННОЕ ИЗВЕЩЕНИЕ ОБ ИНФЕКЦИОННОМ ЗАБОЛЕВАНИИ  
ПИЩЕВОМ, ОСТРОМ ПРОФЕССИОНАЛЬНОМ ОТРАВЛЕНИИ,  
НЕОБЫЧНОЙ РЕАКЦИИ НА ПРИВИВКУ**

1. **Диагноз:** W54.0 Укус или удар, нанесенный собакой. В доме, квартире, жилом здании

подтвержден лабораторно: да, нет (подчеркнуть)

2. **Фамилия, имя, отчество:** Тест

3. **Пол:** женский

4. **Возраст (для детей до 14 лет - дата рождения):** 35 лет

5. **Адрес:** 443096, Россия, обл. Самарская, г. Самара, ул. Полевая д.8 кв.45 квартира

(индивидуальная, коммунальная, общежитие - вписать)

6. **Наименование и адрес места работы:** школа 18, ул. Структурная, д 48

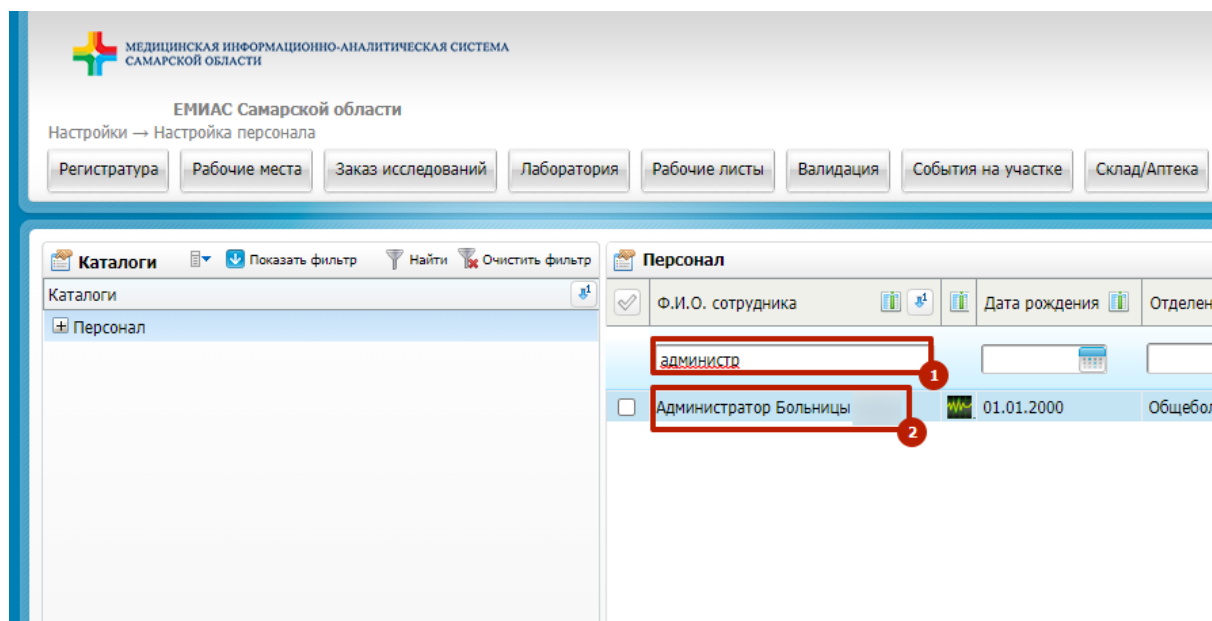
7. **Даты:**  
заболевания: 16.05.2022  
первичного обращения (выявления): 17.05.2022

## Инструкция для передачи номера передавшего сотрудника в ЦГиЭ

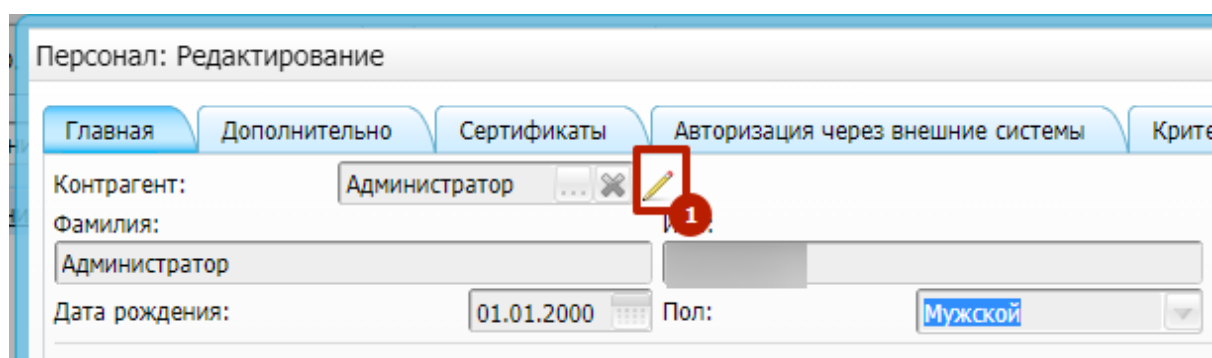
Для того, чтобы передавался номер сотрудника, передавшего экстренное извещение, необходимо перейти по пути:

Настройки → Настройка персонала

Найти нужного сотрудника, зайти в карточку сотрудника



Нажать на карандаш для редактирования



На вкладке “Контакты” выверить, чтобы был актуальный номер врача. Если номер отсутствует, то добавить с помощью соответствующей кнопки.

